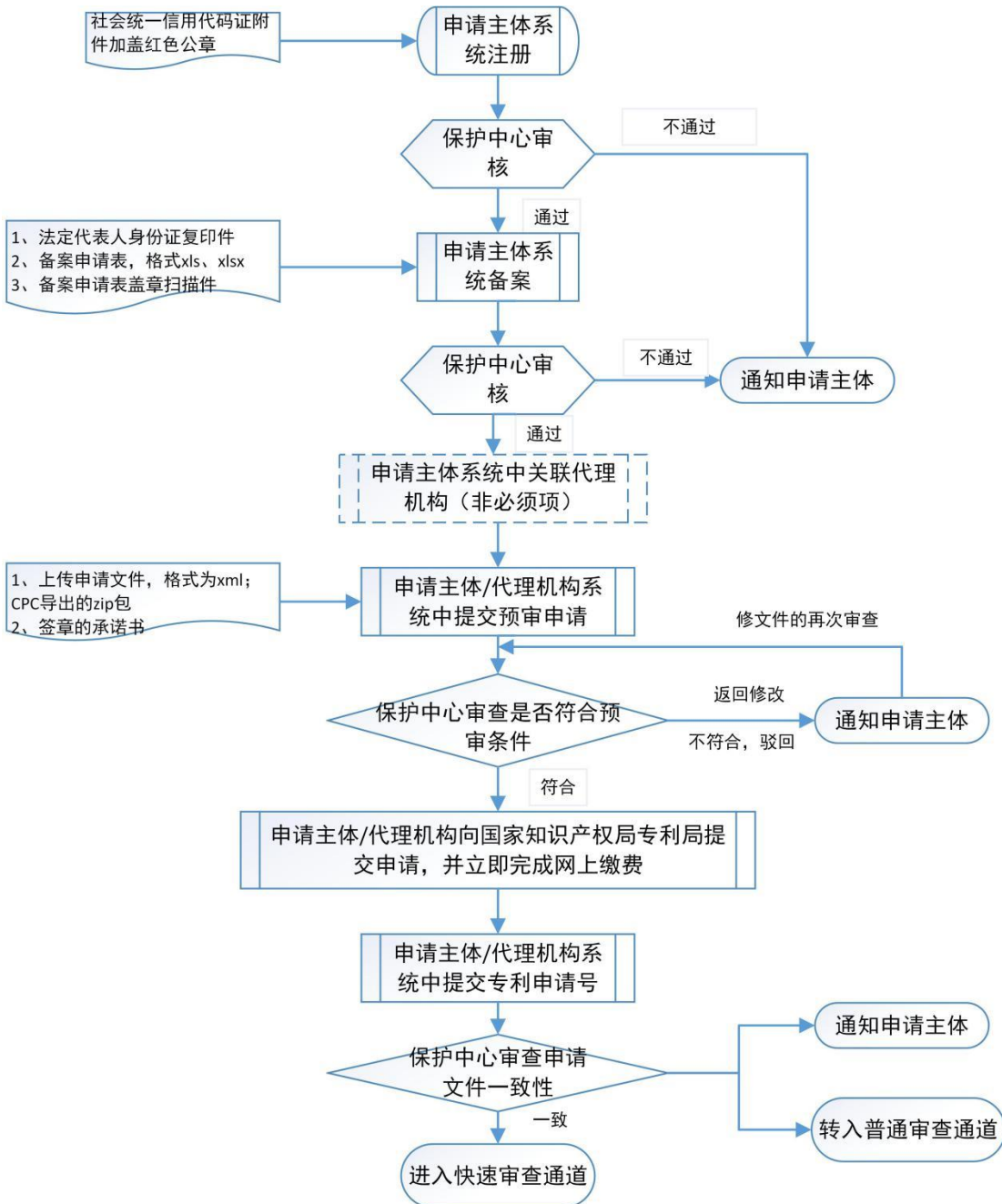


1. 系统主要功能介绍

预审管理平台预审案件提交系统面向申请主体（包括企业、高校和科研院所等）和专利代理机构提供各项服务，主要实现申请主体和代理机构在线注册、备案信息管理、专利快速预审、复审及无效预审、专利权评价报告预审、主体信息管理等流程和功能。

2. 预审流程



3. 系统具体操作介绍

3.1 登录页面

在系统登录页面，申请主体可选择“申请主体”页签，点击“申请主体用户注册”进行注册操作，如下图所示。



代理机构可选择“代理机构”页签，点击“代理机构用户注册”进行注册操作，如下图所示。



3.2 注册申请（以申请主体为例）

申请主体点击首页的注册按钮后，进入注册申请页面，如下图所示。申请主体在页面中填写用户名、密码、申请主体名称、联系人姓名、联系人手机号、邮箱、社会统一信用代码、联系人手机号、验证码等完成注册信息，带（*）号的为必填项，用户名不允许重复，社会统一信用代码在同一保护中心内不允许重复且只允许上传 TIFF 格式文件。填写完成后点击提交按钮，保护中心会对其进行审核，审核结果会以邮件和短信通知申请主体。

注册申请

*用户名：

用户名必须是字母、数字或字母与数字的组合，长度为8-20字符，例如Yushen2020

*密码：

必须包含大写字母、小写字母和数字，长度8-20位组成

*再次输入密码：

*申请主体名称：

请填写完整单位名称，务必与社会统一信用代码证上名称一致

*联系人姓名：

*联系人E-mail：

请填写真实有效的电子邮箱，用于账户验证

*申请主体邮编：

*所在地区：

==请选择贵单位所在地区==

*申请主体地址：

*所属行业：

请选择

*保护中心：

==请选择要备案的保护中心==

请谨慎选择保护中心，发送手机验证码后，则不能对保护中心进行更改

*主体性质：

请选择

上一年提交专利申请件数：

*社会统一信用代码：

*社会统一信用代码证附件：

选择文件...

只允许上传tif格式文件，文件大小5M以内，请上传加盖红色公章扫描件

*联系人手机号：

请填写真实有效的手机号，用于账户验证

获取验证码

输入验证码

联系人座机电话：

请填写真实有效的联系人座机电话

是否已完成费减资格备案：

☒是 ☐否

企业简介：

提交

重置

不允许重复

所有*为必填项

不允许重复，扫描件只允许上传 TIFF 格式文件

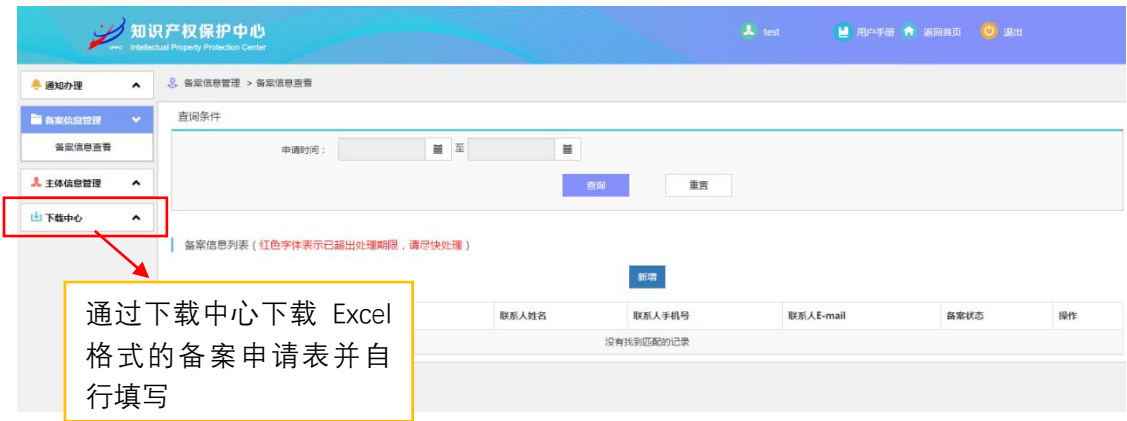
审核结果会以邮件和短信通知申请主体。

注册审核通过后，申请主体即可使用注册的用户名和密码登录系统，登录后页面如下图所示。

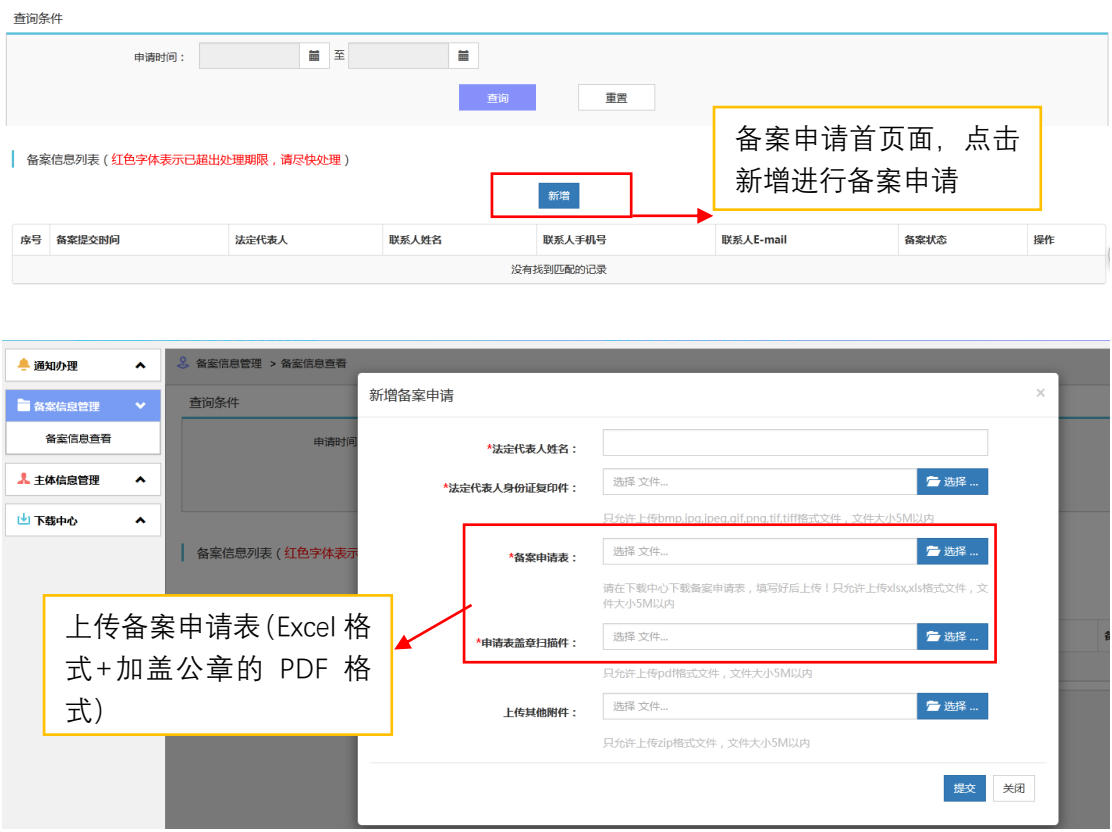


3.3 备案申请

申请主体登录系统后，需进行备案申请，首先通过下载中心下载 EXCEL 格式的备案申请表，并自行填写。



完成备案申请表填写后，进入系统的备案申请模块，在备案申请首页面点击“新增”按钮进行备案申请，在弹出的新增备案申请页面填写法定代表人姓名，上传法定代表人复印件、备案申请表、申请表盖章扫描件及其他附件，完成后点击“提交”按钮，如下图所示。



备案申请提交后，在备案信息列表显示所提交的备案申请信息和提交后的备案状态，如下图所示。审核结果会以邮件和短信通知申请主体。

提交后备案状态：待审核、返回修改、初筛通过、局通过；审核结果会以邮件和短信通知申请主体。审核通过的，申请主体即可登录系统提交预审申请；审核不通过，也会收到系统发送的审核结果信息。

序号	备案提交时间	法定代表人	联系人姓名	联系人手机号	联系人E-mail	备案状态	操作
1	2020-03-09 16:05:05	姜志	姜志	15321481402	627709659@qq.com	待审核	详情查看 审核意见

显示第 1 到第 1 条记录，总共 1 条记录

3.4 备案完成

备案申请审核通过后，申请主体登录系统后会增加专利申请预审、专利复审预审、专利权无效宣告预审、专利权评价报告预审等模块，用户可在相应模块进行操作，如下图所示。各功能使用详情可下载系统用户手册进行查看。

备案审核通过后，用户可进行后续操作，如提交专利预审申请、主体信息变更操作等，详情可查看用户手册。

序号	备案提交时间	法定代表人	联系人姓名	联系人手机号	联系人E-mail	备案状态	操作
1	2020-01-14 17:24:39	测试人	测试	13000000001	123123@qq.com	局通过	详情查看 审核意见

显示第 1 到第 1 条记录，总共 1 条记录